

Sessão 3

Publicação com OJS 3

José Carvalho



Contexto

- Sessão 1 - 12/07 (14:00-15:00) - Breve apresentação do OJS 3, Configuração básica e Processo de upgrade
- Sessão 2 - 18/07 (11:00-12:00) - A Gestão Editorial (Submissão e Revisão)
- **Upgrade OJS (20 de julho) a decorrer**
- **Sessão 3** - 24/07 - (14:00-15:00) - gestão editorial (publicação), questões e dúvidas do upgrade



Tópicos

- **Publicação com OJS 3**
- **Processo de Upgrade**
- **Questões**



Publicação com OJS 3

Overview

Etapas

Submissão

- Submissão do Autor
- Análise da Submissão
- Encaminhamento para Editor

Revisão

- Delegação para editor de secção/outro (ou não)
- Identificação de Revisores e notificação
- Análise das revisões
- Decisão Editorial

Publicação

- Revisão final (texto e layout)
- Conversão de Formatos de publicação
- Publicação

Submissão

- **Alinhar instruções aos autores com checklist de submissão e configurações gerais da revista**
- **Após submissão, validar informação de acordo com instruções aos autores e se possui toda a informação necessária para iniciar processo de revisão.**
- **Associar trabalho ao editor para iniciar processo de revisão**

Revisão

- **Previamente, devem ser definidos os formulários de revisão**
 - Configurações -> Fluxo de Trabalho -> Revisões
- **Configurar Prazos**
- **Incluir instruções de revisão**
- **Definir tipo de revisão**
 - Cega, duplamente cega, aberta
- **Delegação para editor de secção/outro (ou não)**
- **Identificação e notificação dos Revisores**
- **Análise e feedback das revisões**
- **Decisão Editorial**

Publicação

- Garantir versão e revisão final do texto
 - Acompanhar a formatação/maquetização
 - Conversão para Formatos de publicação (HTML, XML, PDF, ePub,...)
 - Publicação
-
- E o pós-publicação...
 - Divulgação (websites, redes sociais, listas de distribuição)
 - Integração/Registo em bases de dados
 - Registo de identificadores DOI



Publicação com OJS 3

Edição de Texto & Produção

Requisitos

- Papéis definidos (editores de texto e de produção)
- Templates na Biblioteca de Submissão
- Instruções para Edição de Texto

Submissão

Revisão

Edição de texto

Produção

Área do Item/Trabalho

Journal of Public Knowledge
Tasks 1
English
View Site
dbarnes

OJS
OPEN JOURNAL SYSTEMS

Submissions
Issues
Settings
Users & Roles
Tools

Metadata
Editorial History
Submission Library

The Official Knowledge and Adult Education Agents
Joe Williamson, Frederic Serletis

Submission
Review
Copyediting
Production

Submission Files
Search
Upload File

47-1 jwilliamson, Author, submission.docx Article Text
Download All Files

Pre-Review Discussions
Add discussion

Name	From	Last Reply	Replies	Closed
[publicknowledge] Editorial Assignment	dbarnes Oct/26	-	0	<input type="checkbox"/>

Send to Review
Accept and Skip Review
Decline Submission

Participants
Assign

Journal editor
Daniel Barnes

Section editor
David Buskins
Stephanie Berardo



Revisões Requeridas

Aceitar Submissão

Rejeitar Submissão



Aceitar Submissão



Enviar Email

- ☒ Enviar uma notificação por e-mail para o(s) autor(es): admin admin
- ☐ Não enviar e-mail

admin admin,

Foi tomada uma decisão sobre o artigo submetido à revista SARC testes,
"Título em PT".

A decisão é: INSERIR DECISÃO EDITORIAL

admin admin

Powered by TinyMCE

+ Enviar Revisões por E-mail

Selecione os ficheiros de revisão a partilhar com o(s) autor(es)

[Pesquisar](#)

☒ 44205-1 , Exemplo de Trabalho.docx



Selecione ficheiros para anexar

Seguinte: Selecionar Ficheiros para Em Edição de texto

[Cancelar](#)

Edição de Texto

- Adicionar “Editor de Texto” para iniciar “Discussão”
- Validar com Autor
- Rever documento em “Edição de Texto” e submeter para produção

Transferir/Selecionar Ficheiros ✕


Edição de texto

Upload Ficheiro

☒ *Mostrar ficheiros de todas as etapas de fluxo de trabalho acessíveis.*

Submissão

▶ ☐


 44203-1

admin, {\$userGroup}, Exemplo de Trabalho.docx

Texto do Trabalho

Revisão

▶ ☐


 44204-1

Texto do Trabalho, Exemplo de Trabalho.docx

Texto do Trabalho

Edição de texto

▶ ☒

 44211-1


Texto do Trabalho, 14208-Texto do Trabalho-44204-1-4-20180717.docx

Texto do Trabalho


Produção

Nenhuns Itens

- Agendar para Publicação
 - Implica criar antes o número futuro (“Números > Edições Futuras”)

Publicação 

Agendar para publicar em

vol. 1 n.º 1 (2018): Teste 

*Para agendar **

Páginas


18-20

Páginas

Permissões
☒ Anexe as seguintes permissões à submissão:

http://creativecommons.org/licenses/by-nc-nd/4.0

Licença URL

SARC testes 

2018

Proprietário dos Direitos Autor *Ano Direitos Autor*

Guardar

Cancelar



Produção

- Atribuição do DOI automática (se configurado)
- Mas não ainda registado!

Publicação

DOI
☒ Atribui o DOI 10.5072/sarc-test.v1i1.14208 a este artigo

OK

Produção

- Tem duas áreas
 - **Discussões da Produção**
 - Interação de versões e provas finais
 - **Para Publicação**
 - Versões finais dos trabalhos

Produção

- **Rótulo** = Nome visível para acesso ao documento
- Poder ser usado o formato (PDF, epub, XML, ...) ou tipo (Texto Principal, Anexo I, Imagem 2,...)
- Ficheiros podem estar noutra servidor (não recomendado)

Criar nova edição

Rótulo *

PDF

*O rótulo é utilizado para identificar o formato do documento (ex.: HTML, PDF, etc). **

Português (Portugal) ▼

*Idioma **

☐ Esta edição estará disponível num site separado.

Guardar Cancelar

Organização do Número Futuro

- Associar ao número todos os trabalhos
- Aceder a “Números > Edições Futuras” e escolher o número

Edições Futuras	
Edição	Artigos
▼ vol.1 n.º 1 (2018): Teste	1
Editar Pré-visualizar Publicar Edição Eliminar	



Dados da Edição

- Informação sobre Numeração da Revista
- Capa do número
- Possibilidade de Colocar número completo (não recomendado)

Gestão do Número: vol. 1 n.º 1 (2018): Teste

Sumário | **Dados da Edição** | Versões Finais do Número | Identificadores | [Ajuda](#)

Identificação

1

1

2018

Volume

Número

Ano

Teste

Título

☒ Volume ☒ Número ☒ Ano ☒ Título

Descrição

B *I* U Upload

Testes

Powered by TinyMCE

Capa

Arraste um ficheiro para aqui para iniciar carregamento

Carregar Ficheiro

Pós-Publicação



Divulgação

- **Redes Sociais**
 - Ativar addons da plataforma
 - Agendar publicações nas redes sociais
- **Newsletter**
 - Usar sistemas de envio de email em massa para divulgar novo número
 - Usar listas de distribuição internas
- **Outras**
 - ...



Registo

- **Identificadores DOI**
 - Registrar manualmente (CrossRef ou Datacite) ou verificar se registo automático funcionou
- **DOAJ**
 - Exportar ficheiro XML e carregar no DOAJ
- **Portal RCAAP**
 - Verificar no dia seguinte se os trabalhos publicados estão integrados no Portal
- **Outros...**

Funcionalidades Úteis



Login como...

- Permite efetuar login de acordo com as permissões do utilizador escolhido. Útil para dar apoio ao utilizador final.
- Aceder a “Utilizadores & Papéis > Utilizadores”
- Pesquisar pelo utilizador pretendido, clicar na seta e depois em “Entrar como”

▼ José

Carvalho

karona

E-mail

Editar Utilizador

Desativar

Remover

Entrar como

Juntar Registo



Plugin de Submissão Rápida

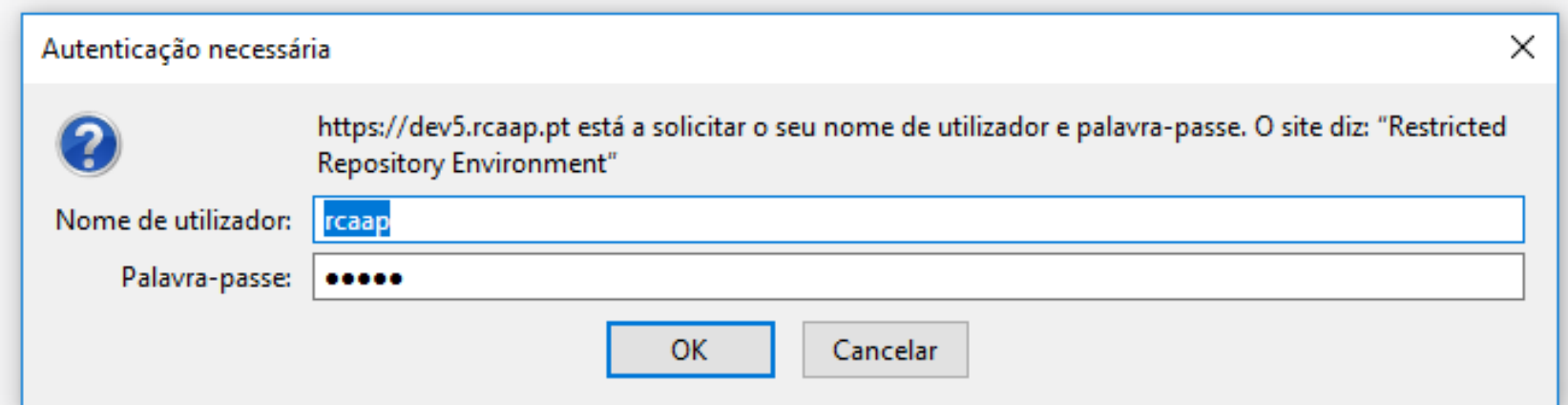
- Para importação do histórico da revista ou submissão de trabalhos sem revisão (editoriais)
- Ferramentas > Importar/Exportar > Plugin de Submissão Rápida



Upgrade OJS 3

Ambiente de Teste

- Existe um ambiente de teste com OJS 3 e após upgrade, será disponibilizada uma cópia atual da revista na versão 2.4.8 (atual).
- O envio de emails está inativo nos ambientes de teste.
- Os ambientes estão protegidos por login:
- Username: rcaap
- Password: rcaap





Ambiente de Teste

(Antes da Atualização)

<https://revistas-rcaap.pre.rcaap.pt>

- Recordar que antes de aceder, fazer login com rcaap/rcaap
- Aceitar certificado (em caso de aviso)
- Emails não são enviados!
- Usar passwords iguais às de produção!



Ambiente de Teste

(Após Atualização)

- Mesmas instruções anteriores, mas com a versão atual disponível em:

<https://dev2.rcaap.pt>



O que deve ser mudado?

Pela equipa RCAAP

- Layout gráfico (equipa RCAAP)
- Blocos de Informação (logos, links,...) (equipa RCAAP)

Pela equipa editorial da revista

- Informação disponível (equipa editorial) ver tabela de mapeamento!
- Em determinados casos, configurações externas (domínios/DNS),
analisado caso a caso.



Migração da Informação

2 Momentos

Antes da migração

Até 19 de julho!

Adaptar OJS 2.4 ao 3

Após migração

Segunda-feira, 24 de julho.

Copiar da versão 3 de teste para 3 de produção!

Arquitetura da Informação

- Considerar seguinte tabela para migração da informação atual para ambiente de teste:

<https://docs.google.com/document/d/1Ft5dJwC00I9IwfFYwL2ZfcA5dDzmsnS6xSuUxCCPsqw/edit?usp=sharing>

Informação OJS 2.4.x	Informação OJS 3
1.1. Informação Geral: título da revista, sigla, ISSN e Endereço Postal	Configuração > Revista > Pessoal
1.2. Contacto Principal 1.3 Contacto Suporte Técnico	Configuração > Revista > Contacto
1.5. Editora	Configuração > Revista > Pessoa
1.8. Indexação para Mecanismos de Pesquisa	Configuração > Distribuição > Indexação
2.1. Âmbito da Revista	Configuração > Revista > Pessoal - Sobre a Revista

Temas (Layout Gráfico)

- Adaptados pela equipa RCAAP para processo de upgrade.
- No futuro, as revistas podem desenvolver e aplicar novos layouts adaptados à versão 3 do OJS.

O que se mantém?

- Acessos (logins e passwords)
- Endereços web e interface OAI-PMH
- Endereços de email/contactos
- Trabalhos publicados e em workflow (assim que os arquivados)
- Histórico de cada trabalho
- Estatísticas
- DOIs
- ...

Gestão de Emails

- Na nova versão, todos os emails das revistas serão enviados de um email do domínio **rcaap.pt** para diminuir a possibilidade dos emails irem para spam ou serem bloqueados pelos serviços de email!



Serviço DOI do RCAAP

- Estão a ser configurados e registados os DOIs das revistas.
- Será continuado o trabalho independentemente da versão atual da revista.



Apoio

- Neste processo de upgrade deverão usar os canais de apoio habituais:
 - Email: helpdesk@rcaap.pt
 - Telefone: 30 000 52 72
- Estão a ser desenvolvidos manuais de apoio
 - Short Factsheets (autor, revisor e editor)
 - Aprender OJS 3 (em português) – link em inglês:
<https://pkp.gitbook.io/ojs3/en/summary>
 - Registo de Identificadores DOI
 - Área e-Learning OJS -> <https://elearning.rcaap.pt/course/view.php?id=3>



Questões?



Obrigado!



projeto.rcaap.pt



[@rcaap](https://twitter.com/rcaap)



facebook.com/rcaap



blog.rcaap.pt



info@rcaap.pt